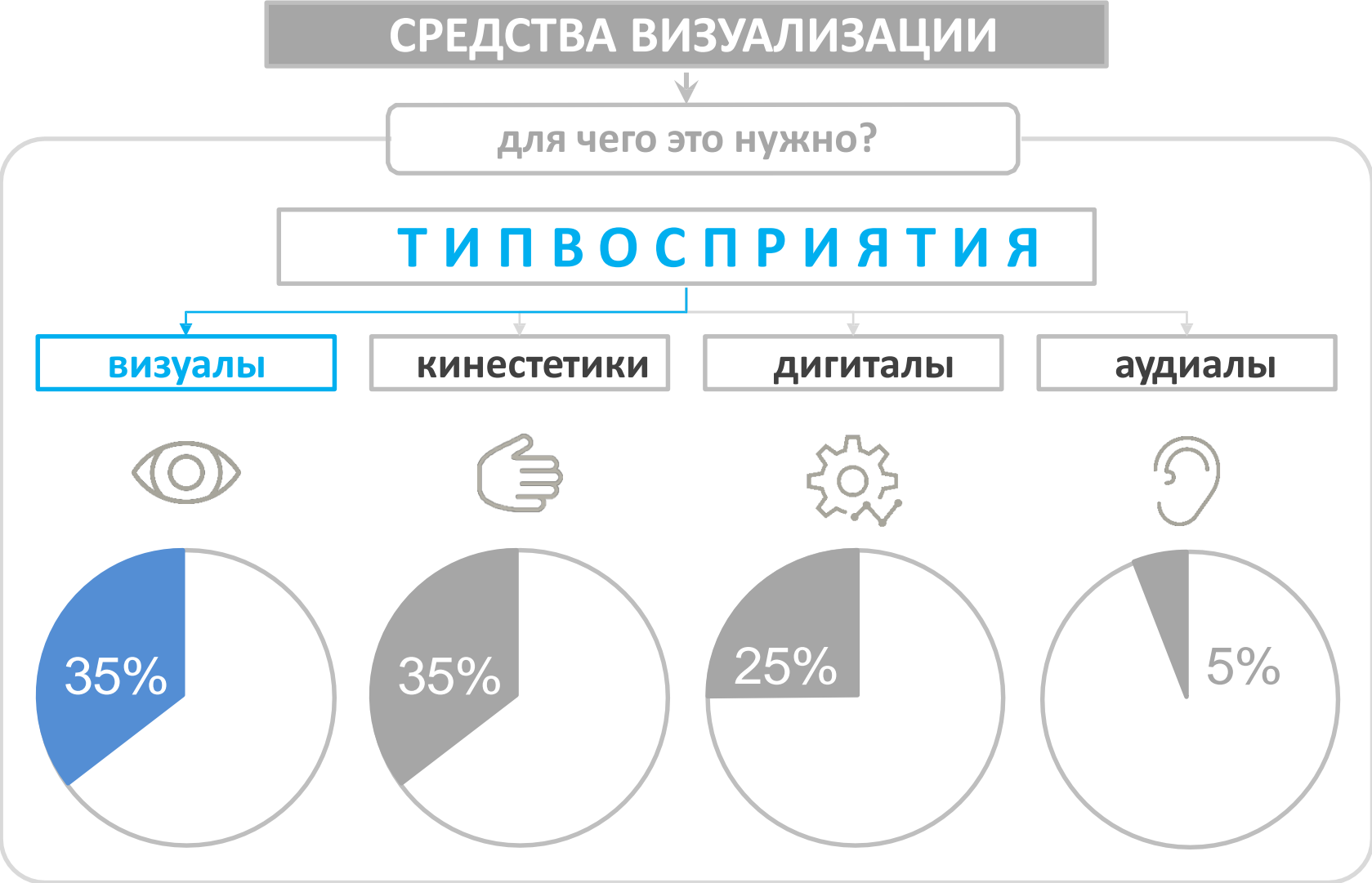


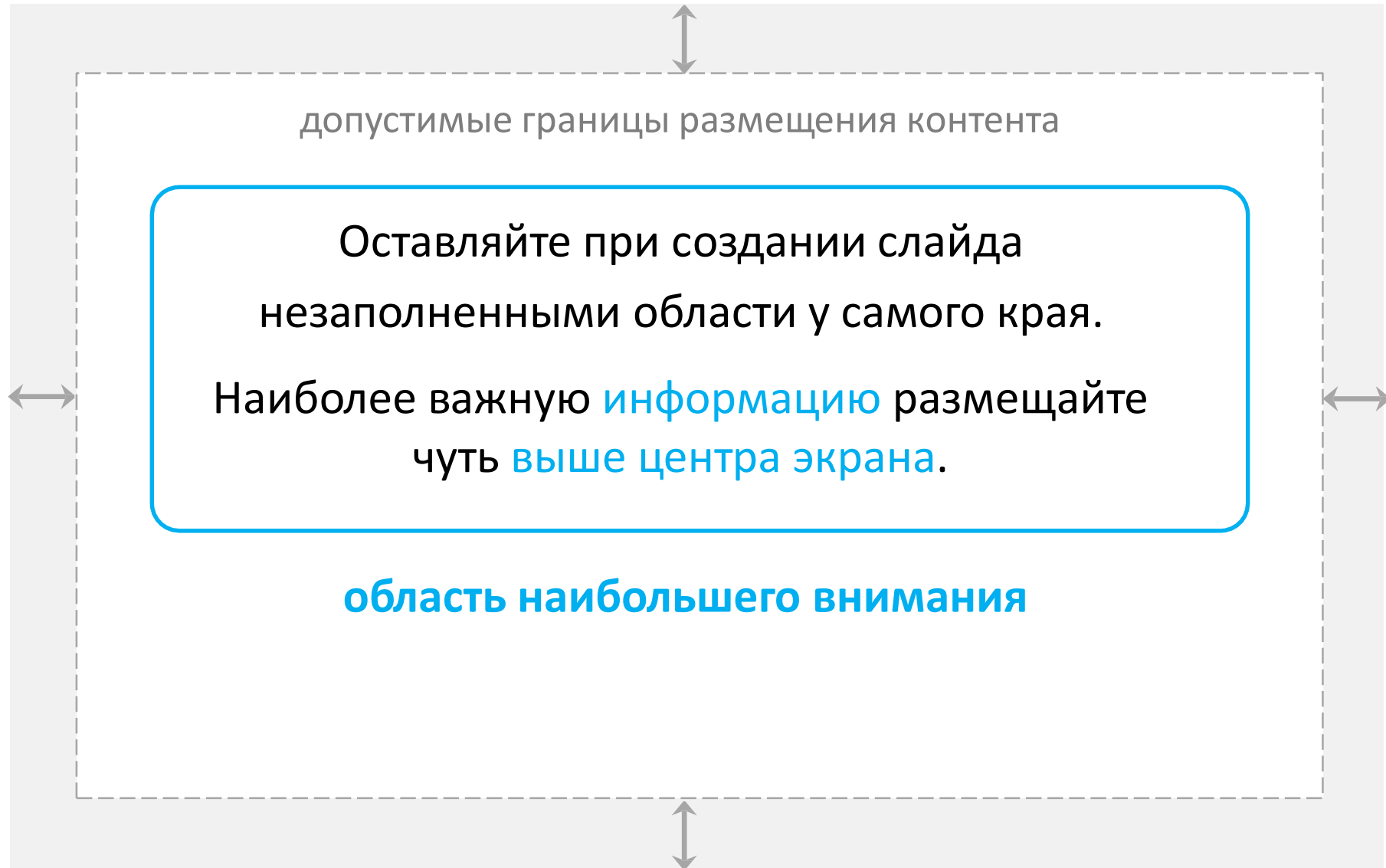


ПРЕЗЕНТАЦИЯ

Средства визуализации



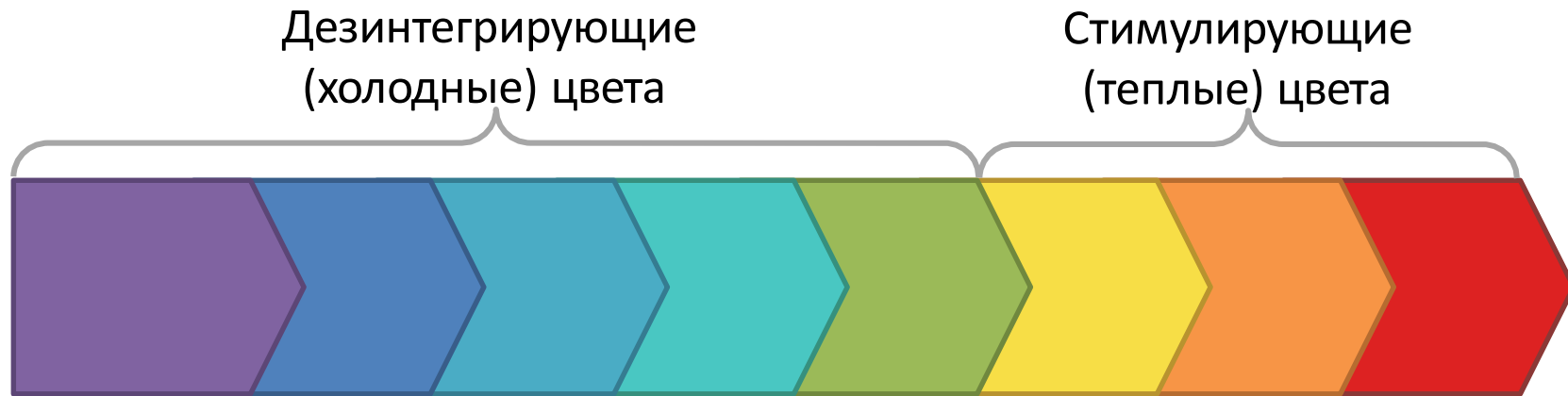
Правила 1



Правила 2

Холодные цвета успокаивают, позволяют
сосредоточиться

Теплые цвета раздражают, возбуждают,
активизируют



Правила 3

Сочетание текста и фона должно быть максимально **контрастным**, но не должно состоять из противоположных по спектру цветов.



Совет: лучше комбинировать белое с темным и черное со светлым

пример

пример

пример

пример

Правила 4

Фоновый рисунок должен быть достаточно **бледным** или **отсутствовать** совсем. Если фоновый рисунок присутствует, следует **экранировать текст** от фона однотонными блоками.

Пример экранированного текста

Пример неэкранированного текста

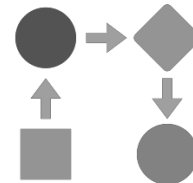
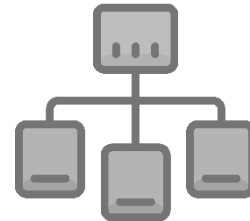

Правила 5

Информацию для слайда необходимо обрабатывать.

Наиболее приемлемыми вариантами являются:

схемы, графики, таблицы, пиктограммы.

Исключения составляют важные для формулировки тексты (напр. определения, теоремы, аксиомы, правила).




Правила 6

Размер шрифта не должен быть меньше 18 пт.
Для содержимого слайдов следует использовать
шрифты Arial, Calibri



шрифт с засечками



шрифт без засечек

Правила 7

Количество символов на экране должно быть в пределах 500-700 (50% воспринимаемой информации).
Свыше 3500 символов значительно понижает процент воспринимаемой информации (ниже 20%).

В этом абзаце 500 символов в этом абзаце 500 символов в этом абзаце 500
символов в этом абзаце 500 символов в этом абзаце 500 символов в этом абзаце
500 символов в этом абзаце 500 символов
в этом абзаце 500 символов в этом абзаце 500 символов в этом абзаце 500
символов в этом абзаце 500 символов в этом абзаце 500 символов в этом абзаце
500 символов в этом абзаце 500 символов
в этом абзаце 500 символов в этом абзаце 500 символов в этом абзаце 500
символов в этом абзаце 500 символов, но не больше.

Правила 8

Используйте для презентации **качественные материалы**.

Изображения подбирайте с прозрачным фоном или с фоном, совпадающим по цвету с темой презентации (исключения - фото).

Ни в коем случае **не растягивайте изображение** больше, чем оно есть в оригинале!



Правила 9

Старайтесь использовать анимации исключительно для иллюстрации динамики процесса.

Не используйте анимации для переходов между слайдами, для появления объектов (исключение – простое появление, выцветание).

Лишние анимации отвлекают внимание.

Старайтесь тратить на презентацию
не менее 1-1,5 часов.

Соблюдайте требования к презентациям.

Помните, что вас будут слушать люди, и им хочется
что-то извлечь для себя из вашего рассказа.

Уважайте себя и других.



#3 цвета

#10 слайдов

#28/36

#Arial/Calibri

#эффекты мешают

#нумерация слайдов

Презентация на компьютере

#Скинуть презентацию



#Переименовать файл (пример: **Иванов)**



#Запустить презентацию



#Исправить ошибки





СПАСИБО

Пермь-2023